



**MUNICIPIO DE HUEYAPAN
PUEBLA**

**Estado Analítico de Ingresos
Del 01/ene./2024 Al 30/jun./2024**

Fecha y hora de Impresión
17/jul./2024 08:35 a. m.

Usr: SUPERVISOR
Rep: rptEstadoPresupuestoIngresosRB_CP_2019

Rubro de Ingresos	Ingreso					Diferencia (6=5-1)
	Estimado (1)	Ampliaciones y Reducciones (2)	Modificado (3=1+2)	Devengado (4)	Recaudado (5)	
IMPUESTOS	\$808,701.00	\$0.00	\$808,701.00	\$546,319.00	\$546,319.00	-262,382.00
CUOTAS Y APORTACIONES DE SEGURIDAD SOCIAL	\$0.00	\$0.00	\$0.00	\$0.00	\$0.00	0.00
CONTRIBUCIONES DE MEJORAS	\$0.00	\$0.00	\$0.00	\$0.00	\$0.00	0.00
DERECHOS	\$1,115,670.00	\$86,547.00	\$1,202,217.00	\$483,413.50	\$483,413.50	-632,256.50
PRODUCTOS	\$172,630.00	\$1.87	\$172,631.87	\$59,726.64	\$59,726.64	-112,903.36
APROVECHAMIENTOS	\$189,198.00	\$53,064.00	\$242,262.00	\$167,355.00	\$167,355.00	-21,843.00
INGRESOS POR VENTA DE BIENES, PRESTACION DE SERVICIOS Y OTRO	\$0.00	\$0.00	\$0.00	\$0.00	\$0.00	0.00
PARTICIPACIONES, APORTACIONES, CONVENIOS, INCENTIVOS DERIVAD	\$69,597,375.00	\$0.00	\$69,597,375.00	\$39,603,417.09	\$39,603,417.09	-29,993,957.91
TRANSFERENCIAS, ASIGNACIONES, SUBSIDIOS Y SUBVENCIONES, Y PE	\$0.00	\$0.00	\$0.00	\$0.00	\$0.00	0.00
INGRESOS DERIVADOS DE FINANCIAMIENTOS	\$0.00	\$0.00	\$0.00	\$0.00	\$0.00	0.00
Total	\$71,883,574.00	\$139,612.87	\$72,023,186.87	\$40,860,231.23	\$40,860,231.23	-31,023,342.77
Ingresos Excedentes						

Estado Analítico de Ingresos por Fuente de Financiamiento	Ingreso					Diferencia (6=5-1)
	Estimado (1)	Ampliaciones / (Reducciones) (2)	Modificado (3=1+2)	Devengado (4)	Recaudado (5)	
Ingresos del Poder Ejecutivo Federal o Estatal y de los Municipios						
IMPUESTOS	\$808,701.00	\$0.00	\$808,701.00	\$546,319.00	\$546,319.00	-262,382.00
CUOTAS Y APORTACIONES DE SEGURIDAD SOCIAL	\$0.00	\$0.00	\$0.00	\$0.00	\$0.00	0.00
CONTRIBUCIONES DE MEJORAS	\$0.00	\$0.00	\$0.00	\$0.00	\$0.00	0.00
DERECHOS	\$1,115,670.00	\$86,547.00	\$1,202,217.00	\$483,413.50	\$483,413.50	-632,256.50
PRODUCTOS	\$172,630.00	\$1.87	\$172,631.87	\$59,726.64	\$59,726.64	-112,903.36
APROVECHAMIENTOS	\$189,198.00	\$53,064.00	\$242,262.00	\$167,355.00	\$167,355.00	-21,843.00
PARTICIPACIONES, APORTACIONES, CONVENIOS, INCENTIVOS DE	\$69,597,375.00	\$0.00	\$69,597,375.00	\$39,603,417.09	\$39,603,417.09	-29,993,957.91
TRANSFERENCIAS, ASIGNACIONES, SUBSIDIOS Y SUBVENCIONES	\$0.00	\$0.00	\$0.00	\$0.00	\$0.00	0.00
Ingresos de los Entes Públicos de los Poderes Legislativo y Judicial, de los Organos Autónomos y del Sector Paraestatal o Paramunicipal, así como de las Empresas Productivas del Estado						
CUOTAS Y APORTACIONES DE SEGURIDAD SOCIAL	\$0.00	\$0.00	\$0.00	\$0.00	\$0.00	0.00
PRODUCTOS	\$0.00	\$0.00	\$0.00	\$0.00	\$0.00	0.00
INGRESOS POR VENTA DE BIENES, PRESTACION DE SERVICIOS	\$0.00	\$0.00	\$0.00	\$0.00	\$0.00	0.00
TRANSFERENCIAS, ASIGNACIONES, SUBSIDIOS Y SUBVENCIONE	\$0.00	\$0.00	\$0.00	\$0.00	\$0.00	0.00
Ingresos Derivados de Financiamiento						
INGRESOS DERIVADOS DE FINANCIAMIENTOS	\$0.00	\$0.00	\$0.00	\$0.00	\$0.00	0.00
Total	\$71,883,574.00	\$139,612.87	\$72,023,186.87	\$40,860,231.23	\$40,860,231.23	-31,023,342.77
Ingresos Excedentes						



Usr: SUPERVISOR

Rep: rptEstadoPresupuestoIngresosRB_CP_2019

MUNICIPIO DE HUEYAPAN PUEBLA

Estado Analítico de Ingresos Del 01/ene./2024 Al 30/jun./2024

Fecha y

hora de Impresión

17/jul./2024

08:35 a. m.



MTRA. PASCASIA CECILIA JAIME LINO
PRESIDENTA MUNICIPAL CONSTITUCIONAL

MUNICIPAL

H. AYUNTAMIENTO

2021-2024

PROF. ANTONIO ANDRÉS SANTOS RAMOS

TESORERO MUNICIPAL



LIC. REYNALDO MARIANO HERNANDEZ
SECRETARIO DEL AYUNTAMIENTO



MUNICIPIO DE HUEYAPAN PUEBLA

Estado de Situación Financiera

AI 30/jun./2024

(Cifras en Pesos)

Ustr: SUPERVISOR

Rep: rptEstadoSituacionFinanciera

Fecha y 17/jul./2024

hora de Impresión 08:31 a. m.

CONCEPTO	2024	2023	CONCEPTO	2024	2023
ACTIVO			PASIVO		
ACTIVO CIRCULANTE			PASIVO CIRCULANTE		
EFFECTIVO Y EQUIVALENTES	\$12,312,513.99	\$9,819,140.34	CUENTAS POR PAGAR A CORTO PLAZO	\$1,057,516.86	\$2,292,256.36
DERECHOS A RECIBIR EFECTIVO O EQUIVALENTES	\$387,653.13	\$16,867.34	DOCUMENTOS POR PAGAR A CORTO PLAZO	\$0.00	\$0.00
DERECHOS A RECIBIR BIENES O SERVICIOS	\$2,285,723.20	\$2,040,395.29	PORCIÓN A CORTO PLAZO DE LA DEUDA PÚBLICA A LARGO PLAZO	\$0.00	\$0.00
INVENTARIOS	\$0.00	\$0.00	TÍTULOS Y VALORES A CORTO PLAZO	\$0.00	\$0.00
ALMACENES	\$0.00	\$0.00	PASIVOS DIFERIDOS A CORTO PLAZO	\$0.00	\$0.00
ESTIMACIÓN POR PERDIDA O DETERIORO DE ACTIVOS	\$0.00	\$0.00	FONDOS Y BIENES DE TERCEROS EN GARANTÍA Y/O	\$0.00	\$0.00
OTROS ACTIVOS CIRCULANTES	\$0.00	\$0.00	PROVISIONES A CORTO PLAZO	\$0.00	\$0.00
Total de Activos Circulantes	\$14,985,890.32	\$11,876,402.97	OTROS PASIVOS A CORTO PLAZO	\$0.00	\$0.00
ACTIVO NO CIRCULANTE			Total de Pasivos Circulantes	\$1,057,516.86	\$2,292,256.36
INVERSIONES FINANCIERAS A LARGO PLAZO	\$0.00	\$0.00	PASIVO NO CIRCULANTE		
DERECHOS A RECIBIR EFECTIVO O EQUIVALENTES A	\$0.00	\$0.00	CUENTAS POR PAGAR A LARGO PLAZO	\$0.00	\$0.00
BIENES INMUEBLES, INFRAESTRUCTURA Y	\$319,759,780.29	\$303,044,541.72	DOCUMENTOS POR PAGAR A LARGO PLAZO	\$0.00	\$0.00
BIENES MUEBLES	\$6,685,175.80	\$6,685,175.80	DEUDA PÚBLICA A LARGO PLAZO	\$0.00	\$0.00
ACTIVOS INTANGIBLES	\$0.00	\$0.00	PASIVOS DIFERIDOS A LARGO PLAZO	\$0.00	\$0.00
DEPRECIACIÓN, DETERIORO Y AMORTIZACIÓN ACUMULADA	-\$1,677,405.73	-\$1,677,405.73	FONDOS Y BIENES DE TERCEROS EN GARANTÍA Y/O	\$0.00	\$0.00
ACTIVOS DIFERIDOS	\$0.00	\$0.00	PROVISIONES A LARGO PLAZO	\$0.00	\$0.00
ESTIMACIÓN POR PERDIDA O DETERIORO DE ACTIVOS NO	\$0.00	\$0.00	Total de Pasivos No Circulantes	\$0.00	\$0.00
OTROS ACTIVOS NO CIRCULANTES	\$0.00	\$0.00	Total del Pasivo	\$1,057,516.86	\$2,292,256.36
Total de Activos No Circulantes	\$324,767,550.36	\$308,052,311.79	HACIENDA PÚBLICA/ PATRIMONIO		
Total del Activo	\$339,753,440.68	\$319,928,714.76	HACIENDA PÚBLICA/PATRIMONIO CONTRIBUIDO	\$194,722,806.53	\$194,722,806.53
			APORTACIONES	\$0.00	\$0.00
			DONACIONES DE CAPITAL	\$0.00	\$0.00
			ACTUALIZACIÓN DE LA HACIENDA PÚBLICA/PATRIMONIO	\$194,722,806.53	\$194,722,806.53
			HACIENDA PÚBLICA /PATRIMONIO GENERADO	\$143,973,117.29	\$122,913,651.87
			RESULTADOS DEL EJERCICIO (AHORRO/DESAHORRO)	\$21,057,245.42	\$10,728,495.70
			RESULTADOS DE EJERCICIOS ANTERIORES	\$120,840,892.50	\$110,109,976.80
			REVALUOS	\$2,518,932.67	\$2,518,932.67
			RESERVAS	\$0.00	\$0.00



Usr: SUPERVISOR
Rep: rptEstadoSituacionFinanciera

MUNICIPIO DE HUEYAPAN
PUEBLA
Estado de Situación Financiera
Al 30/jun./2024
(Cifras en Pesos)

Fecha y hora de Impresión
17/jul./2024
08:31 a. m.

CONCEPTO	2024	2023	CONCEPTO	2024	2023
			RECTIFICACIONES DE RESULTADOS DE EJERCICIOS	-\$443,753.30	-\$443,753.30
			EXCESO O INSUFICIENCIA EN LA ACTUALIZACIÓN DE LA	\$0.00	\$0.00
			RESULTADO POR POSICION MONETARIA	\$0.00	\$0.00
			RESULTADO POR TENENCIA DE ACTIVOS NO MONETARIOS	\$0.00	\$0.00
			Total Hacienda Pública/Patrimonio	\$338,695,923.82	\$317,636,458.40
			Total del Pasivo y Hacienda Pública/Patrimonio	\$339,753,440.68	\$319,928,714.76



MUNICIPIO DE HUEYAPAN PUEBLA

Estado de Situación Financiera

Al 30/jun./2024
(Cifras en Pesos)

Fecha y hora de Impresión: 17/jul./2024 08:31 a. m.

Usu: SUPERVISOR
Rep: rptEstadoSituaciónFinanciera

CONCEPTO	2024	2023	CONCEPTO	2024	2023
CUENTAS DE ORDEN CONTABLES			CONTRATO DE COMODATO POR BIENES	\$0.00	\$0.00
VALORES					
VALORES EN CUSTODIA	\$0.00	\$0.00			
CUSTODIA DE VALORES	\$0.00	\$0.00			
INSTRUMENTOS DE CRÉDITO PRESTADOS A FORMADORES	\$0.00	\$0.00			
PRESTAMO DE INSTRUMENTOS DE CRÉDITO A	\$0.00	\$0.00			
INSTRUMENTOS DE CRÉDITO RECIBIDOS EN GARANTÍA DE	\$0.00	\$0.00			
GARANTÍA DE CRÉDITOS RECIBIDOS DE LOS FORMADORES	\$0.00	\$0.00			
EMISION DE OBLIGACIONES					
AUTORIZACIÓN PARA LA EMISIÓN DE BONOS, TÍTULOS Y	\$0.00	\$0.00			
AUTORIZACIÓN PARA LA EMISIÓN DE BONOS, TÍTULOS Y	\$0.00	\$0.00			
EMISIONES AUTORIZADAS DE LA DEUDA PÚBLICA INTERNA	\$0.00	\$0.00			
SUSCRIPCIÓN DE CONTRATOS DE PRESTAMOS Y OTRAS	\$0.00	\$0.00			
SUSCRIPCIÓN DE CONTRATOS DE PRESTAMOS Y OTRAS	\$0.00	\$0.00			
CONTRATOS DE PRESTAMOS Y OTRAS OBLIGACIONES DE	\$0.00	\$0.00			
AVALES Y GARANTIAS					
AVALES AUTORIZADOS	\$0.00	\$0.00			
AVALES FIRMADOS	\$0.00	\$0.00			
FIANZAS Y GARANTIAS RECIBIDAS POR DEUDAS A COBRAR	\$0.00	\$0.00			
FIANZAS Y GARANTIAS RECIBIDAS	\$0.00	\$0.00			
FIANZAS OTORGADAS PARA RESPALDAR OBLIGACIONES NO	\$0.00	\$0.00			
FIANZAS OTORGADAS DEL GOBIERNO PARA RESPALDAR	\$0.00	\$0.00			
JUICIOS					
DEMANDAS JUDICIAL EN PROCESO DE RESOLUCIÓN	\$0.00	\$0.00			
RESOLUCIÓN DE DEMANDAS EN PROCESO JUDICIAL	\$0.00	\$0.00			
INVERSIÓN MEDIANTE PROYECTOS PARA PRESTACIÓN DE					
CONTRATOS PARA INVERSIÓN MEDIANTE PROYECTOS	\$0.00	\$0.00			
INVERSIÓN PÚBLICA CONTRATADA MEDIANTE PROYECTOS	\$0.00	\$0.00			
BIENES EN CONCESIONADOS O EN COMODATO					
BIENES BAJO CONTRATO EN CONCESION	\$0.00	\$0.00			
CONTRATO DE CONCESION POR BIENES	\$0.00	\$0.00			
BIENES BAJO CONTRATO EN COMODATO	\$0.00	\$0.00			



MUNICIPIO DE HUEYAPAN PUEBLA

Estado de Situación Financiera Al 30/jun./2024 (Cifras en Pesos)

Fecha y hora de Impresión | 17/jul./2024 | 08:31 a. m.

Usu: SUPERVISOR
Rep: rptEstadoSituacionFinanciera

CONCEPTO	2024	2023
CUENTAS DE ORDEN PRESUPUESTARIAS		
LEY DE INGRESOS		
LEY DE INGRESOS ESTIMADA	\$71,883,574.00	\$68,587,021.00
LEY DE INGRESOS POR EJECUTAR	\$31,162,955.64	\$1,404,312.66
MODIFICACIONES A LA LEY DE INGRESOS ESTIMADA	\$139,612.87	\$8,260,486.73
LEY DE INGRESOS DEVENGADA	\$40,860,231.23	\$75,443,195.07
LEY DE INGRESOS RECAUDADA	\$40,860,231.23	\$75,443,195.07
PRESUPUESTO DE EGRESOS		
PRESUPUESTO DE EGRESOS APROBADO	\$71,883,574.00	\$68,587,021.00
PRESUPUESTO DE EGRESOS POR EJERCER	\$42,137,271.96	\$11,512,611.56
MODIFICACIONES AL PRESUPUESTO DE EGRESOS	\$6,771,922.34	\$14,478,742.22
PRESUPUESTO DE EGRESOS COMPROMETIDO	\$36,518,224.38	\$71,553,151.66
PRESUPUESTO DE EGRESOS DEVENGADO	\$36,518,224.38	\$71,553,151.66
PRESUPUESTO DE EGRESOS EJERCIDO	\$36,518,224.38	\$71,412,561.57
PRESUPUESTO DE EGRESOS PAGADO	\$36,518,224.38	\$71,412,561.57

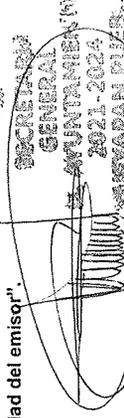
"Bajo protesta de decir verdad declaramos que los Estados Financieros y sus notas, son razonablemente correctos y son responsabilidad del emisor".



MTRA. BASCASHA CECILIA JAIME LINO
PRESIDENTA MUNICIPAL CONSTITUCIONAL
MUNICIPAL
H. AYUNTAMIENTO
2021-2024

[Signature]

MUEC. MAURO ANDRES SANTOS RAMOS
TESORERO MUNICIPAL



LIC. REYNALDO MARIANO HERNANDEZ
SECRETARIO DEL AYUNTAMIENTO



MUNICIPIO DE HUEYAPAN PUEBLA

Estado de Variación en la Hacienda Pública
Del 01/ene/2024 Al 30/jun./2024
(Cifras en Pesos)

Ustr: SUPERVISOR
Rep: rptEstadoVariacionHacienda

Fecha y hora de Impresión
17/jul./2024
08:32 a. m.

Concepto	Hacienda Pública/ Patrimonio Contribuido	Hacienda Pública/ Patrimonio Generado De Ejercicios Anteriores	Hacienda Pública/ Patrimonio Generado Del Ejercicio	Exceso o Insuficiencia en la Actualización de la Hacienda Pública / Patrimonio	Total
HACIENDA PÚBLICA/PATRIMONIO CONTRIBUIDO NETO DE 2023					
APORTACIONES	\$194,722,806.53	\$0.00	\$0.00	\$0.00	\$194,722,806.53
DONACIONES DE CAPITAL	\$0.00	\$0.00	\$0.00	\$0.00	\$0.00
ACTUALIZACIÓN DE LA HACIENDA PÚBLICA/PATRIMONIO	\$194,722,806.53	\$0.00	\$0.00	\$0.00	\$194,722,806.53
HACIENDA PÚBLICA /PATRIMONIO GENERADO NETO DE 2023					
RESULTADOS DEL EJERCICIO (AHORRO/ DESAHORRO)	\$0.00	\$112,185,156.17	\$10,728,495.70	\$0.00	\$122,913,651.87
RESULTADOS DE EJERCICIOS ANTERIORES	\$0.00	\$110,109,976.80	\$0.00	\$0.00	\$110,109,976.80
REVALUOS	\$0.00	\$2,518,932.67	\$0.00	\$0.00	\$2,518,932.67
RESERVAS	\$0.00	\$0.00	\$0.00	\$0.00	\$0.00
RECTIFICACIONES DE RESULTADOS DE EJERCICIOS ANTERIORES	\$0.00	-\$443,753.30	\$0.00	\$0.00	-\$443,753.30
EXCESO O INSUFICIENCIA EN LA ACTUALIZACIÓN DE LA HACIENDA PÚBLICA/ PATRIMONIO NETO DE 2023	\$0.00	\$0.00	\$0.00	\$0.00	\$0.00
RESULTADO POR POSICIÓN MONETARIA	\$0.00	\$0.00	\$0.00	\$0.00	\$0.00
RESULTADO POR TENENCIA DE ACTIVOS NO MONETARIOS	\$0.00	\$0.00	\$0.00	\$0.00	\$0.00
HACIENDA PÚBLICA / PATRIMONIO NETO FINAL DE 2023	\$194,722,806.53	\$112,185,156.17	\$10,728,495.70	\$0.00	\$317,636,458.40
CAMBIOS EN LA HACIENDA PÚBLICA/PATRIMONIO CONTRIBUIDO NETO DE 2024					
APORTACIONES	\$0.00	\$0.00	\$0.00	\$0.00	\$0.00
DONACIONES DE CAPITAL	\$0.00	\$0.00	\$0.00	\$0.00	\$0.00
ACTUALIZACIÓN DE LA HACIENDA PÚBLICA/PATRIMONIO	\$0.00	\$0.00	\$0.00	\$0.00	\$0.00
VARIACIONES DE LA HACIENDA PÚBLICA / PATRIMONIO GENERADO NETO DE 2024					
RESULTADOS DEL EJERCICIO (AHORRO/ DESAHORRO)	\$0.00	\$0.00	\$10,328,749.72	\$0.00	\$21,057,245.42
RESULTADOS DE EJERCICIOS ANTERIORES	\$0.00	\$10,730,715.70	-\$10,728,495.70	\$0.00	\$2,220.00
REVALUOS	\$0.00	\$0.00	\$0.00	\$0.00	\$0.00
RESERVAS	\$0.00	\$0.00	\$0.00	\$0.00	\$0.00
RECTIFICACIONES DE RESULTADOS DE EJERCICIOS ANTERIORES	\$0.00	\$0.00	\$0.00	\$0.00	\$0.00
CAMBIOS EN EL EXCESO O INSUFICIENCIA EN LA ACTUALIZACIÓN DE LA HACIENDA PÚBLICA/ PATRIMONIO NETO DE 2024					
RESULTADO POR POSICIÓN MONETARIA	\$0.00	\$0.00	\$0.00	\$0.00	\$0.00
RESULTADO POR TENENCIA DE ACTIVOS NO MONETARIOS	\$0.00	\$0.00	\$0.00	\$0.00	\$0.00
HACIENDA PÚBLICA / PATRIMONIO NETO FINAL DE 2024	\$194,722,806.53	\$122,915,871.87	\$21,057,245.42	\$0.00	\$338,695,923.82



MUNICIPIO DE HUEYAPAN PUEBLA

Estado de Variación en la Hacienda Pública Del 01/ene/2024 Al 30/jun./2024

Fecha y hora de Impresión 17/jul./2024 08:32 a. m.

Usu: SUPERVISOR
Rep: rptEstadoVariacionHacienda

Concepto	Hacienda Pública/ Patrimonio Contribuido	Hacienda Pública/ Patrimonio Generado De Ejercicios Anteriores	Hacienda Pública/ Patrimonio Generado Del Ejercicio	Exceso o Insuficiencia en la Actualización de la Hacienda Pública / Patrimonio	Total
----------	--	---	--	--	-------

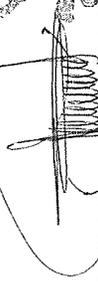
"Bajo protesta de decir verdad declaramos que los Estados Financieros y sus notas, son razonablemente correctos y son responsabilidad del emisor".


 MTRA. PASCASIA CECILIA JAIME LINO
 PRESIDENTA MUNICIPAL CONSTITUCIONA


 MUNICIPAL AYUNTAMIENTO
 HUEYAPAN, PUEBLA


 C. MAURO ANDRES SANTOS RAMOS
 TESORERO MUNICIPAL


 MUNICIPAL AYUNTAMIENTO
 HUEYAPAN, PUEBLA


 LIC. REYNALDO MARIANO HERNANDEZ
 SECRETARIO DEL AYUNTAMIENTO
 HUEYAPAN, PUEBLA


 MUNICIPAL AYUNTAMIENTO
 HUEYAPAN, PUEBLA



MUNICIPIO DE HUEYAPAN
PUEBLA

Estado de Flujos de Efectivo

Del 01/ene/2024 Al 30/jun./2024

(Cifras en Pesos)

Usr: SUPERVISOR

Rep: rptEstadoFlujosEfectivo

Fecha y hora de Impresión 17/jul./2024
08:33 a. m.

Concepto	2024	2023
FLUJOS DE EFECTIVO DE LAS ACTIVIDADES DE OPERACIÓN		
ORIGEN	\$40,860,231.23	\$76,020,154.72
IMPUESTOS	\$546,319.00	\$995,146.54
CUOTAS Y APORTACIONES DE SEGURIDAD SOCIAL	\$0.00	\$0.00
CONTRIBUCIONES DE MEJORAS	\$0.00	\$0.00
DERECHOS	\$483,413.50	\$1,118,587.55
PRODUCTOS	\$59,726.64	\$131,654.77
APROVECHAMIENTOS	\$167,355.00	\$378,396.00
INGRESOS POR VENTA DE BIENES Y PRESTACIÓN DE SERVICIOS	\$0.00	\$0.00
PARTICIPACIONES, APORTACIONES, CONVENIOS, INCENTIVOS DERIVADOS DE LA COLABORACION FISCAL Y FONDOS DISTINTOS DE APORTACIONES	\$39,603,417.09	\$72,819,410.21
TRANSFERENCIAS, ASIGNACIONES, SUBSIDIOS Y SUBVENCIONES, Y PENSIONES Y JUBILACIONES	\$0.00	\$0.00
OTROS ORIGENES DE OPERACIÓN	\$0.00	\$576,959.65
APLICACIÓN	\$21,651,619.01	\$40,240,450.58
SERVICIOS PERSONALES	\$6,035,832.90	\$13,685,799.10
MATERIALES Y SUMINISTROS	\$3,624,524.22	\$8,502,007.98
SERVICIOS GENERALES	\$4,874,219.82	\$12,189,380.23
TRANSFERENCIAS INTERNAS Y ASIGNACIONES AL SECTOR PÚBLICO	\$586,887.05	\$585,387.25
TRANSFERENCIAS AL RESTO DEL SECTOR PÚBLICO	\$3,501,169.00	\$3,015,067.00
SUBSIDIOS Y SUBVENCIONES	\$0.00	\$0.00
AYUDAS SOCIALES	\$1,180,352.82	\$2,262,809.02
PENSIONES Y JUBILACIONES	\$0.00	\$0.00
TRANSFERENCIAS A FIDEICOMISOS, MANDATOS Y OTROS ANÁLOGOS	\$0.00	\$0.00
TRANSFERENCIAS A LA SEGURIDAD SOCIAL	\$0.00	\$0.00
DONATIVOS	\$0.00	\$0.00
TRANSFERENCIAS AL EXTERIOR	\$0.00	\$0.00
PARTICIPACIONES	\$0.00	\$0.00
APORTACIONES	\$0.00	\$0.00
CONVENIOS	\$0.00	\$0.00
OTRAS APLICACIONES DE OPERACIÓN	\$1,848,633.20	\$0.00
FLUJOS NETOS DE EFECTIVO POR ACTIVIDADES DE OPERACIÓN	\$19,208,612.22	\$35,779,704.14
FLUJOS DE EFECTIVO DE LAS ACTIVIDADES DE INVERSIÓN		
ORIGEN	\$0.00	\$0.00
BIENES INMUEBLES, INFRAESTRUCTURA Y CONSTRUCCIONES EN PROCESO	\$0.00	\$0.00
BIENES MUEBLES	\$0.00	\$0.00
OTROS ORIGENES DE INVERSIÓN	\$0.00	\$0.00
APLICACIÓN	\$16,715,238.57	\$31,172,110.99
BIENES INMUEBLES, INFRAESTRUCTURA Y CONSTRUCCIONES EN PROCESO	\$16,715,238.57	\$31,172,110.99
BIENES MUEBLES	\$0.00	\$0.00
OTRAS APLICACIONES DE INVERSIÓN	\$0.00	\$0.00
FLUJOS NETOS DE EFECTIVO POR ACTIVIDADES DE INVERSIÓN	-\$16,715,238.57	-\$31,172,110.99
FLUJO DE EFECTIVO DE LAS ACTIVIDADES DE FINANCIAMIENTO		
ORIGEN	\$0.00	\$0.00
ENDEUDAMIENTO NETO	\$0.00	\$0.00
INTERNO	\$0.00	\$0.00
EXTERNO	\$0.00	\$0.00
OTROS ORIGENES DE FINANCIAMIENTO	\$0.00	\$0.00
APLICACIÓN	\$0.00	\$0.00
SERVICIOS DE LA DEUDA	\$0.00	\$0.00
INTERNO	\$0.00	\$0.00
EXTERNO	\$0.00	\$0.00
OTRAS APLICACIONES DE FINANCIAMIENTO	\$0.00	\$0.00
FLUJOS NETOS DE EFECTIVO POR ACTIVIDADES DE FINANCIAMIENTO	\$0.00	\$0.00
INCREMENTO/DISMINUCIÓN NETA EN EL EFECTIVO Y EQUIVALENTES AL EFECTIVO	\$2,493,373.65	\$4,607,593.15
EFECTIVO Y EQUIVALENTES AL EFECTIVO AL INICIO DEL EJERCICIO	\$9,819,140.34	\$5,211,547.19



**MUNICIPIO DE HUEYAPAN
PUEBLA**

Estado de Flujos de Efectivo
Del 01/ene/2024 Al 30/jun./2024
(Cifras en Pesos)

Usr: SUPERVISOR
Rep: rptEstadoFlujosEfectivo

Fecha y hora de Impresión | 17/jul./2024
08:33 a. m.

Concepto	2024	2023
EFFECTIVO Y EQUIVALENTES AL EFFECTIVO AL FINAL DEL EJERCICIO	\$12,312,513.99	\$9,819,140.34

"Bajo protesta de decir verdad declaramos que los Estados Financieros y sus notas, son razonablemente correctos y son responsabilidad del emisor".


PRESIDENCIA MUNICIPAL
AYUNTAMIENTO
2021-2024
HUEYAPAN, PUEBLA
MTRA. PASCASIA CECILIA JAIME LINO


SECRETARÍA
AYUNTAMIENTO
2021-2024
HUEYAPAN, PUEBLA
LIC. REYNALDO MARIANO HERNÁNDEZ
SECRETARIO DEL AYUNTAMIENTO

PRESIDENTA MUNICIPAL CONSTITUCIONAL

C. MAURO ANDRÉS SANTOS RAMOS
TESORERO MUNICIPAL
AYUNTAMIENTO
2021-2024
HUEYAPAN, PUEBLA



MUNICIPIO DE HUEYAPAN PUEBLA


Estado Analítico del Ejercicio del Presupuesto de Egresos Clasificación Funcional (Finalidad y Función)

Usr: SUPERVISOR

Rep: rptEstadoPresupuestoEgresos_FN3

Fecha y hora de impresión: 17/jul./2024 08:36 a. m.

Concepto	Egresos					
	Aprobado	Ampliaciones / (Reducciones)	Modificado	Devengado	Pagado	Subejercicio
1	\$0.00	2	3=(1+2)	4	5	6 = (3 - 4)
ADEUDOS DE EJERCICIOS FISCALES ANTERIORES	\$0.00	\$0.00	\$0.00	\$0.00	\$0.00	\$0.00
Total del Gasto	\$71,883,574.00	\$6,771,922.34	\$78,655,496.34	\$36,518,224.38	\$36,518,224.38	\$42,137,271.96



MTRA. PASCASIA CECILIA JAIME LINO
PRESIDENTA MUNICIPAL CONSTITUCIONAL
MUNICIPIO DE HUEYAPAN
2021-2024



LIC. REYNALDO MARIANO HERNANDEZ
SECRETARIO DEL AYUNTAMIENTO
MUNICIPIO DE HUEYAPAN
2021-2024



C. MAURO ANDRES SANTOS RAMOS
TESORERO MUNICIPAL



**MUNICIPIO DE HUEYAPAN
PUEBLA**

Estado Analítico del Ejercicio del Presupuesto de Egresos

Clasificación Administrativa

| Del 01/ene./2024 Al 30/jun./2024

Fecha y 17/jul./2024

hora de Impresión | 08:36 a. m.

Usu: SUPERVISOR
Rep: rptEstadoPresupuestoEgresos_UA3

Concepto	Egresos					Subejercicio
	Aprobado	Ampliaciones / (Reducciones)	Modificado	Devengado	Pagado	
	1	2	3=(1+2)	4	5	
Sin Ramo/Dependencia						6 = (3 - 4)
PRESIDENCIA	\$11,863,058.00	\$2,225,275.29	\$14,088,333.29	\$6,671,456.65	\$6,671,456.65	\$7,416,876.64
REGIDURIAS	\$17,723,025.00	\$0.00	\$17,723,025.00	\$6,035,832.90	\$6,035,832.90	\$11,687,192.10
DIF	\$20,880.00	\$0.00	\$20,880.00	\$0.00	\$0.00	\$20,880.00
OBRAS PÚBLICAS	\$39,114,139.00	\$3,977,116.56	\$43,091,255.56	\$22,059,286.36	\$22,059,286.36	\$21,031,969.20
POLICIA MUNICIPAL	\$558,936.00	\$80,827.92	\$639,763.92	\$219,535.18	\$219,535.18	\$420,228.74
REGISTRO CIVIL	\$137,220.00	\$0.00	\$137,220.00	\$59,070.00	\$59,070.00	\$78,150.00
SALUD	\$259,212.00	\$16,950.00	\$276,162.00	\$97,718.80	\$97,718.80	\$178,443.20
EDUCACION, CULTURA Y DEPORTE	\$1,565,376.00	\$43,732.16	\$1,609,108.16	\$834,561.82	\$834,561.82	\$774,546.34
ECOLOGIA	\$2,220.00	\$0.00	\$2,220.00	\$1,241.26	\$1,241.26	\$978.74
FAENA	\$418,800.00	\$17,800.00	\$436,600.00	\$92,205.00	\$92,205.00	\$344,395.00
ALUMBRADO PUBLICO	\$220,708.00	\$410,220.41	\$630,928.41	\$447,316.41	\$447,316.41	\$183,612.00
Sin Ramo/Dependencia	\$71,883,574.00	\$6,771,922.34	\$78,655,496.34	\$36,518,224.38	\$36,518,224.38	\$42,137,271.96

Total del Gasto	\$71,883,574.00	\$6,771,922.34	\$78,655,496.34	\$36,518,224.38	\$36,518,224.38	\$42,137,271.96
------------------------	------------------------	-----------------------	------------------------	------------------------	------------------------	------------------------

PRESIDENCIA MUNICIPAL

 H. AYUNTAMIENTO

 HUEYAPAN, PUEBLA

 2021-2024

 MTRA. PASCASIA CECILIA JAIME LINO

 TESORERA

 PRESIDENTA MUNICIPAL CONSTITUCIONAL

 H. AYUNTAMIENTO

 2021-2024

 C. MAURO ANDRES SANTOS RAMOS

 TESORERO MUNICIPAL

LIC. REYNALDO MARIANO HERNANDEZ

 SECRETARIO DEL AYUNTAMIENTO



Usu: SUPERVISOR
Rep: rptConciliaciónPresupuestal

**MUNICIPIO DE HUEYAPAN
PUEBLA**
Conciliación entre los Egresos Presupuestarios y los Gastos Contables
Correspondiente Del 01/jun./2024 al 30/jun./2024

Fecha y hora de Impresión | 17/jul./2024 | 08:34 a. m.

1.- TOTAL DE EGRESOS PRESUPUESTARIOS	\$7,253,768.60
2. MENOS EGRESOS PRESUPUESTARIOS NO CONTABLES	\$1,426,526.41
2.1 MATERIAS PRIMAS Y MATERIALES DE PRODUCCIÓN Y COMERCIALIZACIÓN	\$0.00
2.2 MATERIALES Y SUMINISTROS	\$0.00
2.3 MOBILIARIO Y EQUIPO DE ADMINISTRACIÓN	\$0.00
2.4 MOBILIARIO Y EQUIPO EDUCACIONAL Y RECREATIVO	\$0.00
2.5 EQUIPO E INSTRUMENTAL MÉDICO Y DE LABORATORIO	\$0.00
2.6 VEHÍCULOS Y EQUIPO DE TRANSPORTE	\$0.00
2.7 EQUIPO DE DEFENSA Y SEGURIDAD	\$0.00
2.8 MAQUINARIA, OTROS EQUIPOS Y HERRAMIENTAS	\$0.00
2.9 ACTIVOS BIOLÓGICOS	\$0.00
2.10 BIENES INMUEBLES	\$0.00
2.11 ACTIVOS INTANGIBLES	\$0.00
2.12 OBRA PÚBLICA EN BIENES DE DOMINIO PÚBLICO	\$1,426,526.41
2.13 OBRA PÚBLICA EN BIENES PROPIOS	\$0.00
2.14 ACCIONES Y PARTICIPACIONES DE CAPITAL	\$0.00
2.15 COMPRA DE TÍTULOS Y VALORES	\$0.00
2.16 CONCESIÓN DE PRÉSTAMOS	\$0.00
2.17 INVERSIONES EN FIDEICOMISOS, MANDATOS Y OTROS ANÁLOGOS	\$0.00
2.18 PROVISIONES PARA CONTINGENCIAS Y OTRAS EROGACIONES ESPECIALES	\$0.00
2.19 AMORTIZACIÓN DE LA DEUDA PÚBLICA	\$0.00
2.20 ADEUDOS DE EJERCICIOS FISCALES ANTERIORES (ADEFAS)	\$0.00
2.21 OTROS EGRESOS PRESUPUESTARIOS NO CONTABLES	\$0.00
3. MÁS GASTOS CONTABLES NO PRESUPUESTARIOS	\$0.00
3.1 ESTIMACIONES, DEPRECIACIONES, DETERIORES, OBSOLESCENCIA Y AMORTIZACIONES	\$0.00
3.2 PROVISIONES	\$0.00
3.3 DISMINUCIÓN DE INVENTARIOS	\$0.00
3.4 AUMENTO POR INSUFICIENCIA DE ESTIMACIONES POR PÉRDIDA O DETERIORO U OBSOLESCENCIA	\$0.00
3.5 AUMENTO POR INSUFICIENCIA DE PROVISIONES	\$0.00
3.6 OTROS GASTOS	\$0.00



MUNICIPIO DE HUEYAPAN PUEBLA

Conciliación entre los Egresos Presupuestarios y los Gastos Contables Correspondiente Del 01/jun./2024 al 30/jun./2024

Usr: SUPERVISOR
Rep: rptConciliacionPresupuestal

Fecha y hora de Impresión: 17/jul./2024 08:34 a. m.

3.7 OTROS GASTOS CONTABLES NO PRESUPUESTARIOS	\$0.00
4. TOTAL DE GASTOS CONTABLES	\$5,827,242.19


 MTRA. PASCASIA CECILIA JAIME LINO
 PRESIDENTA MUNICIPAL CONSTITUCIONAL
 H. AYUNTAMIENTO
 HUEYAPAN, PUEBLA


 C. MAURO ANDRES SANTOS RAMOS
 TESORERO MUNICIPAL
 H. AYUNTAMIENTO
 HUEYAPAN, PUEBLA


 LIC. REYNALDO MARIANO HERNANDEZ
 SECRETARIO DEL AYUNTAMIENTO
 HUEYAPAN, PUEBLA



**MUNICIPIO DE HUEYAPAN
PUEBLA**

**Estado Analítico del Ejercicio del Presupuesto de Egresos
Clasificación por Objeto del Gasto (Capítulo y Concepto)**

Usu: SUPERVISOR
Rep: rptEstadoPresupuestoEgresos_CP_CTO

Fecha y hora de Impresión: 17/jul./2024
08:35 a. m.

Del 01/ene./2024 Al 30/jun./2024

Concepto	Egresos					
	Aprobado	Ampliaciones / (Reducciones)	Modificado	Devengado	Pagado	Subejercicio
	1	2	3=(1+2)	4	5	6 = (3 - 4)
SERVICIOS PERSONALES						
REMUNERACIONES AL PERSONAL DE CARÁCTER PERMANENTE	\$17,718,369.00	\$0.00	\$17,718,369.00	\$6,035,832.90	\$6,035,832.90	\$11,682,536.10
REMUNERACIONES ADICIONALES Y ESPECIALES	\$0.00	\$0.00	\$0.00	\$0.00	\$0.00	\$0.00
SEGURIDAD SOCIAL	\$803,709.00	\$0.00	\$803,709.00	\$0.00	\$0.00	\$803,709.00
OTRAS PRESTACIONES SOCIALES Y ECONÓMICAS	\$0.00	\$0.00	\$0.00	\$0.00	\$0.00	\$0.00
PREVISIONES	\$0.00	\$0.00	\$0.00	\$0.00	\$0.00	\$0.00
PAGO DE ESTÍMULOS A SERVIDORES PÚBLICOS	\$0.00	\$0.00	\$0.00	\$0.00	\$0.00	\$0.00
MATERIALES Y SUMINISTROS	\$4,193,844.00	\$1,287,405.34	\$5,481,249.34	\$3,624,524.22	\$3,624,524.22	\$1,856,725.12
MATERIALES DE ADMINISTRACIÓN, EMISIÓN DE DOCUMENTOS Y ARTÍCULOS OFICIALES	\$386,788.00	\$175,187.04	\$561,975.04	\$456,801.04	\$456,801.04	\$105,174.00
ALIMENTOS Y UTENSILIOS	\$835,072.00	\$0.00	\$835,072.00	\$747,228.80	\$747,228.80	\$87,843.20
MATERIAS PRIMAS Y MATERIALES DE PRODUCCIÓN Y COMERCIALIZACIÓN	\$0.00	\$0.00	\$0.00	\$0.00	\$0.00	\$0.00
MATERIALES Y ARTÍCULOS DE CONSTRUCCIÓN Y DE REPARACIÓN	\$256,788.00	\$334,944.10	\$591,732.10	\$539,592.10	\$539,592.10	\$52,140.00
PRODUCTOS QUÍMICOS, FARMACÉUTICOS Y DE LABORATORIO	\$372,588.00	\$185,047.04	\$557,635.04	\$498,015.84	\$498,015.84	\$59,619.20
COMBUSTIBLES, LUBRICANTES Y ADITIVOS	\$1,850,704.00	\$0.00	\$1,850,704.00	\$671,262.76	\$671,262.76	\$1,179,441.24
VESTUARIO, BLANCOS, PRENDAS DE PROTECCIÓN Y ARTÍCULOS DEPORTIVOS	\$250,068.00	\$0.00	\$250,068.00	\$0.00	\$0.00	\$250,068.00
MATERIALES Y SUMINISTROS PARA SEGURIDAD	\$0.00	\$0.00	\$0.00	\$0.00	\$0.00	\$0.00
HERRAMIENTAS, REFACCIONES Y ACCESORIOS MENORES	\$241,836.00	\$592,227.16	\$834,063.16	\$711,623.68	\$711,623.68	\$122,439.48
SERVICIOS GENERALES	\$9,731,078.00	\$2,368,365.84	\$12,099,443.84	\$4,874,219.82	\$4,874,219.82	\$7,225,224.02
SERVICIOS BÁSICOS	\$2,465,756.00	\$0.00	\$2,465,756.00	\$586,139.83	\$586,139.83	\$1,879,616.17
SERVICIOS DE ARRENDAMIENTO	\$623,788.00	\$839,617.84	\$1,463,405.84	\$1,058,750.84	\$1,058,750.84	\$404,655.00
SERVICIOS PROFESIONALES, CIENTÍFICOS, TÉCNICOS Y OTROS SERVICIOS	\$2,595,398.00	\$809,251.56	\$3,404,649.56	\$1,027,627.56	\$1,027,627.56	\$2,377,022.00
SERVICIOS FINANCIEROS, BANCARIOS Y COMERCIALES	\$141,624.00	\$0.71	\$141,624.71	\$19,162.07	\$19,162.07	\$122,462.64
SERVICIOS DE INSTALACIÓN, REPARACIÓN, MANTENIMIENTO Y CONSERVACIÓN	\$772,916.00	\$697,881.73	\$1,470,797.73	\$1,023,599.96	\$1,023,599.96	\$447,197.77
SERVICIOS DE COMUNICACIÓN SOCIAL Y PUBLICIDAD	\$372,280.00	\$0.00	\$372,280.00	\$75,400.00	\$75,400.00	\$296,880.00
SERVICIOS DE TRASLADO Y VIÁTICOS	\$215,408.00	\$814.00	\$216,222.00	\$75,569.00	\$75,569.00	\$140,653.00
SERVICIOS OFICIALES	\$2,238,796.00	\$0.00	\$2,238,796.00	\$769,153.56	\$769,153.56	\$1,469,642.44
OTROS SERVICIOS GENERALES	\$305,112.00	\$20,800.00	\$325,912.00	\$238,817.00	\$238,817.00	\$87,095.00
TRANSFERENCIAS, ASIGNACIONES, SUBSIDIOS Y OTRAS AYUDAS	\$3,493,380.00	\$3,116,151.16	\$6,609,531.16	\$5,268,408.87	\$5,268,408.87	\$1,341,122.29
TRANSFERENCIAS INTERNAS Y ASIGNACIONES AL SECTOR PÚBLICO	\$696,696.00	\$0.00	\$696,696.00	\$586,887.05	\$586,887.05	\$109,808.95



MUNICIPIO DE HUEYAPAN PUEBLA

Estado Analítico del Ejercicio del Presupuesto de Egresos Clasificación por Objeto del Gasto (Capítulo y Concepto)

Usr: SUPERVISOR
Rep: rptEstadoPresupuestoEgresos_CP_CTO

Fecha y hora de impresión: 17/jul./2024
08:35 a. m.

Del 01/ene./2024 Al 30/jun./2024

Concepto	Egresos					
	Aprobado 1	Ampliaciones / (Reducciones) 2	Modificado 3=(1+2)	Devengado 4	Pagado 5	Subejercicio 6 = (3 - 4)
AMORTIZACIÓN DE LA DEUDA PÚBLICA	\$0.00	\$0.00	\$0.00	\$0.00	\$0.00	\$0.00
INTERESES DE LA DEUDA PÚBLICA	\$0.00	\$0.00	\$0.00	\$0.00	\$0.00	\$0.00
COMISIONES DE LA DEUDA PÚBLICA	\$0.00	\$0.00	\$0.00	\$0.00	\$0.00	\$0.00
GASTOS DE LA DEUDA PÚBLICA	\$0.00	\$0.00	\$0.00	\$0.00	\$0.00	\$0.00
COSTOS POR COBERTURAS	\$0.00	\$0.00	\$0.00	\$0.00	\$0.00	\$0.00
APOYOS FINANCIEROS	\$0.00	\$0.00	\$0.00	\$0.00	\$0.00	\$0.00
ADEUDOS DE EJERCICIOS FISCALES ANTERIORES (ADEFAS)	\$0.00	\$0.00	\$0.00	\$0.00	\$0.00	\$0.00
Total del Gasto	\$71,883,574.00	\$6,771,922.34	\$78,655,496.34	\$36,518,224.38	\$36,518,224.38	\$42,137,271.96

M. PASCASIA CECILIA JAIME LINO
PRESIDENTA MUNICIPAL CONSTITUCIONAL
MUNICIPIO DE HUEYAPAN, PUEBLA
2021-2024

MTRA. PASCASIA CECILIA JAIME LINO
PRESIDENTA MUNICIPAL CONSTITUCIONAL
MUNICIPIO DE HUEYAPAN, PUEBLA
2021-2024

C. MAURO ANDRES SANTOS RAMOS
TESORERO MUNICIPAL

LIC. REYNALDO MARIANO HERNANDEZ
SECRETARIO DEL AYUNTAMIENTO

SECRETARIA
GENERAL
AL AYUNTAMIENTO
2021-2024
HUEYAPAN, PUEBLA



**MUNICIPIO DE HUEYAPAN
PUEBLA**

Estado de Actividades

Del 01/jun./2024 al 30/jun./2024

(Cifras en Pesos)

Usr: SUPERVISOR
Rep: rptEstadoActividades

Fecha y hora de Impresión | 17/jul./2024
08:31 a. m.

Concepto	2024	2023
INGRESOS Y OTROS BENEFICIOS		
INGRESOS DE GESTIÓN	\$127,763.89	\$132,043.07
IMPUESTOS	\$60,555.00	\$48,796.00
CUOTAS Y APORTACIONES DE SEGURIDAD SOCIAL	\$0.00	\$0.00
CONTRIBUCIONES DE MEJORAS	\$0.00	\$0.00
DERECHOS	\$49,119.50	\$39,396.50
PRODUCTOS	\$7,554.39	\$14,404.57
APROVECHAMIENTOS	\$10,535.00	\$29,446.00
INGRESOS POR VENTA DE BIENES Y PRESTACIÓN DE SERVICIOS	\$0.00	\$0.00
PARTICIPACIONES, APORTACIONES, CONVENIOS, INCENTIVOS DERIVADOS DE LA COLABORACIÓN FISCAL, FONDOS DISTINTOS DE APORTACIONES, TRANSFERENCIAS, ASIGNACIONES, SUBSIDIOS Y SUBVENCIONES, Y PENSIONES Y JUBILACIONES	\$11,655,729.98	\$6,656,113.92
PARTICIPACIONES, APORTACIONES, CONVENIOS, INCENTIVOS DERIVADOS DE LA COLABORACIÓN FISCAL Y FONDOS DISTINTOS DE APORTACIONES	\$11,655,729.98	\$6,656,113.92
TRANSFERENCIAS, ASIGNACIONES, SUBSIDIOS Y SUBVENCIONES, Y PENSIONES Y JUBILACIONES	\$0.00	\$0.00
OTROS INGRESOS Y BENEFICIOS	\$0.00	\$0.00
INGRESOS FINANCIEROS	\$0.00	\$0.00
INCREMENTO POR VARIACIÓN DE INVENTARIOS	\$0.00	\$0.00
DISMINUCIÓN DEL EXCESO DE ESTIMACIONES POR PÉRDIDA O DETERIORO U OBSOLESCENCIA	\$0.00	\$0.00
DISMINUCIÓN DEL EXCESO DE PROVISIONES	\$0.00	\$0.00
OTROS INGRESOS Y BENEFICIOS VARIOS	\$0.00	\$0.00
Total de Ingresos y Otros Beneficios	\$11,783,493.87	\$6,788,156.99
GASTOS Y OTRAS PÉRDIDAS		
GASTOS DE FUNCIONAMIENTO	\$1,957,843.01	\$3,110,101.09
SERVICIOS PERSONALES	\$972,567.70	\$1,060,208.86
MATERIALES Y SUMINISTROS	\$438,734.15	\$914,321.39
SERVICIOS GENERALES	\$546,541.16	\$1,135,570.84
TRANSFERENCIAS, ASIGNACIONES, SUBSIDIOS Y OTRAS AYUDAS	\$3,869,399.18	\$497,726.09
TRANSFERENCIAS INTERNAS Y ASIGNACIONES AL SECTOR PÚBLICO	\$176,053.52	\$232,293.29
TRANSFERENCIAS AL RESTO DEL SECTOR PÚBLICO	\$3,500,000.00	\$0.00
SUBSIDIOS Y SUBVENCIONES	\$0.00	\$0.00
AYUDAS SOCIALES	\$193,345.66	\$265,492.80
PENSIONES Y JUBILACIONES	\$0.00	\$0.00
TRANSFERENCIAS A FIDEICOMISOS, MANDATOS Y CONTRATOS ANALOGOS	\$0.00	\$0.00
TRANSFERENCIAS A LA SEGURIDAD SOCIAL	\$0.00	\$0.00
DONATIVOS	\$0.00	\$0.00
TRANSFERENCIAS AL EXTERIOR	\$0.00	\$0.00
PARTICIPACIONES Y APORTACIONES	\$0.00	\$0.00
PARTICIPACIONES	\$0.00	\$0.00
APORTACIONES	\$0.00	\$0.00
CONVENIOS	\$0.00	\$0.00
INTERESES, COMISIONES Y OTROS GASTOS DE LA DEUDA PÚBLICA	\$0.00	\$0.00
INTERESES DE LA DEUDA PÚBLICA	\$0.00	\$0.00
COMISIONES DE LA DEUDA PÚBLICA	\$0.00	\$0.00
GASTOS DE LA DEUDA PÚBLICA	\$0.00	\$0.00
COSTO POR COBERTURAS	\$0.00	\$0.00
APOYOS FINANCIEROS	\$0.00	\$0.00
OTROS GASTOS Y PÉRDIDAS EXTRAORDINARIAS	\$0.00	\$0.00
ESTIMACIONES, DEPRECIACIONES, DETERIOROS, OBSOLESCENCIA Y AMORTIZACIONES	\$0.00	\$0.00
PROVISIONES	\$0.00	\$0.00
DISMINUCIÓN DE INVENTARIOS	\$0.00	\$0.00
AUMENTO POR INSUFICIENCIA DE ESTIMACIONES POR PÉRDIDA O DETERIORO U OBSOLESCENCIA	\$0.00	\$0.00
AUMENTO POR INSUFICIENCIA DE PROVISIONES	\$0.00	\$0.00

**MUNICIPIO DE HUEYAPAN
PUEBLA**

Estado de Actividades

Del 01/jun./2024 al 30/jun./2024

(Cifras en Pesos)

Usr: SUPERVISOR


Rep: rptEstadoActividades


Fecha y hora de Impresión | 17/jul./2024
08:31 a. m.

Concepto	2024	2023
OTROS GASTOS	\$0.00	\$0.00
INVERSI?N P?BLICA	\$0.00	\$0.00
INVERSI?N P?BLICA NO CAPITALIZABLE	\$0.00	\$0.00
Total de Gastos y otras Pérdidas	\$5,827,242.19	\$3,607,827.18
Resultado del Ejercicio (Ahorro/Desahorro)	\$5,956,251.68	\$3,180,329.81

"Bajo protesta de decir verdad declaramos que los Estados Financieros y sus notas, son razonablemente correctos y son responsabilidad del emisor".


 MTRA. PASCASIA CECILIA JAIME LINO
 PRESIDENTA MUNICIPAL CONSTITUCIONAL


 LIC. REYNALDO MARIANO HERNANDEZ
 SECRETARIO DEL AYUNTAMIENTO


 C. MAURO ANDRES SANTOS RAMOS
 TESORERO MUNICIPAL